

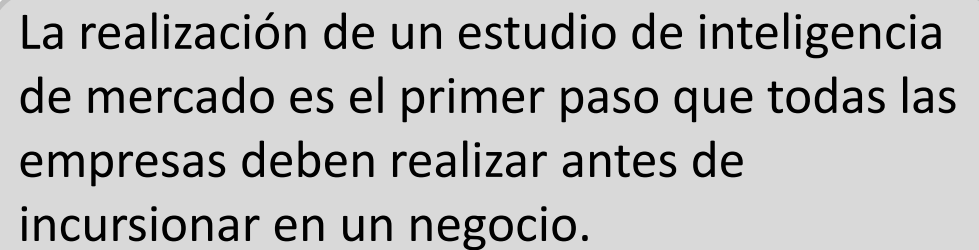
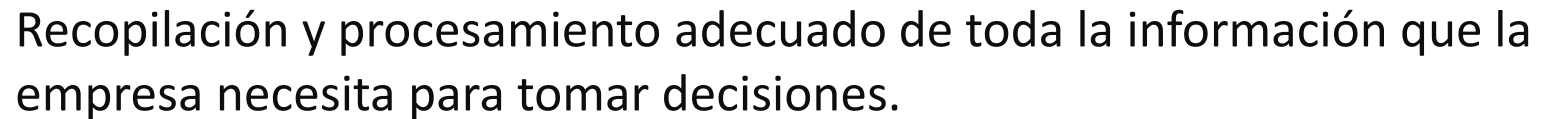
HERRAMIENTAS DE INTELIGENCIA COMERCIAL

Evelyn Campos Arteaga
apoyosae@promperu.gob.pe

22 de junio de 2016

Lima, Perú







¿PORQUÉ ES IMPORTANTE?

- ✓ Reduce riesgos del mercado.
- ✓ Identifica oportunidades de negocio antes o mejor que la competencia.
- ✓ Mejora el conocimiento de la competencia.
- ✓ Anticipa los cambios en el mercado.
- ✓ Facilita un buen planeamiento y ejecución.
- ✓ Te permite hacer proyecciones de mercado.
- ✓ Ayudará a la empresa en el proceso de toma de decisiones en cuanto al negocio.



¿QUÉ HACEMOS PARA EMPEZAR A EXPORTAR?

¿Dónde puedo buscar la partida arancelaria de mi producto?





¿QUÉ ES UNA PARTIDA ARANCELARIA?

- Código numérico que clasifica a las mercancías.
- La mala clasificación de una partida arancelaria implica una penalidad (multa o recargo) por SUNAT.
- Internacionalmente, las partidas están armonizadas a 6 dígitos, “Sistema Armonizado de Designación y Clasificación de mercancías” contenido en el [Arancel de Aduanas](#).

2208.20.21.00 ----- PISCO

DÍGITOS					DENOMINACIÓN
1° 2°	3° 4°	5° 6°	7° 8°	9° 10°	
2 2	0 8	2 0	2 1	0 0	PISCO
2 2					Capítulo
2 2	0 8				Partida del Sistema Armonizado
<u>2 2</u>	<u>0 8</u>	<u>2 0</u>			<u>Subpartida del Sistema Armonizado</u>
2 2	0 8	2 0	2 1		Partida NANDINA (Sistema Regional)
2 2	0 8	2 0	2 1	0 0	Sub partida nacional (Depende del país)



¿DÓNDE PUEDO BUSCAR LA PARTIDA ARANCELARIA DE MI PRODUCTO?



SIICEX

Sistema Integrado de Información de Comercio Exterior



¿Dónde puedo buscar la partida arancelaria de mi producto?

<http://www.sunat.gob.pe/>



Ingrese a SUNAT Operaciones en Línea - CLAVE SOL

[S/ Declaración y Pago](#)

[Trámites y Consultas](#)

[Libro de Reclamaciones](#)

[Portal de Transparencia](#)

Personas ▾

Empresas ▾

Aduanas ▾

Importación

Exportación

Información Arancelaria

Otros Servicios

➔ Importación para el Consumo

➔ Importación de Vehículos

➔ Importación Simplificada

➔ **Importa Fácil**
Recibir mercancías del extranjero a través de las empresas de servicio postal nacional

➔ Pagos y Garantías

➔ Otros Procedimientos

➔ Donaciones

➔ Exportación Definitiva

➔ Exportación Simplificada

➔ **Exporta Fácil**
Salida de mercancías al extranjero con fines comerciales a través de Serpost

➔ Otros Procedimientos

➔ **Aranceles**

➔ Clasificación Arancelaria

➔ Mercancías Restringidas y Prohibidas

➔ Acuerdos Comerciales

➔ Viajeros - Equipaje y Menaje

Ingreso y salida del país de equipaje y menaje de casa.

➔ **Internamiento Temporal de Vehículos**

Para el turista con suspensión del pago de importación

➔ **Cartilla de Orientación**

➔ **Incentivos Migratorios**

Retorno de los peruanos para dedicarse a actividades profesionales y/o empresariales.

➔ **Envíos Postales**

Procedimiento General de Envíos Postales.

➔ **Registro de operadores**

Mis Servicios

Correos

os de
ntos





¿Dónde puedo buscar la partida arancelaria de mi producto?



Ingrese a SUNAT Operaciones en Línea - CLAVE SOL
[S/ Declaración y Pago](#) [Trámites y Consultas](#)

Libro de Reclamaciones

Portal de Transparencia

Personas ▾

Empresas ▾

Aduanas ▾

[Inicio](#) / [Orientación Aduanera](#) / Aranceles



Orientación Aduanera Aranceles

Consideraciones Generales

Tamaño de de
Texto:

La NANDINA constituye la Nomenclatura Arancelaria Común de la Comunidad Andina y está basada en el Sistema Armonizado de Designación y Codificación de Mercancías. Comprende las partidas, subpartidas correspondientes, Notas de Sección, de Capítulo y de Subpartidas, Notas Complementarias, así como las Reglas Generales para su interpretación.

El Código numérico de la NANDINA está compuesto de ocho (8) dígitos:

ÍNDICE

- Consideraciones Generales
- Estructura del Arancel de Aduanas en el Perú
- Reglas Generales para la interpretación de la Nomenclatura
- Reglas para la aplicación del Arancel de Aduanas
- Descargue el Arancel 2012 (Word)**
- Correlaciones teóricas
- Descargue la Tabla del Arancel-Descripción (Excel)
- Comentarios de los Cambios Arancel 2012





¿Dónde puedo buscar la partida arancelaria de mi producto?

http://www.siicex.gob.pe/siicex/portal5ES.asp?_page_=160.00000

SIICEX
Sistema Integrado de Información de Comercio Exterior

¿Qué es el SIICEX? Preguntas Frecuentes Glosario Herramientas de Análisis **Buscar Partida**

EXPORTANDO.PE
LIMA, 2014
Nº 12

LA OPORTUNIDAD DE LOS ALIMENTOS
PERUANOS EN EL MUNDO ES AHORA

14 de abril del 2015 **Inteligencia de Mercados** Informes de las exportaciones peruanas por sectores

PRODUCTO / MERCADO

Búsqueda de producto

Buscar

[Lista Completa](#) | [Búsqueda Avanzada](#)

Búsqueda por país

Buscar

FACILITACIÓN DE EXPORTACIONES

- Documentos para Exportar
- Logística de Exportación
- Beneficios Aduaneros y Tributarios
- Herramientas Financieras
- Simulador Financiero – **Nuevo**
- Rutas Marítimas – **Nuevo**

ESTUDIOS Y PERFILES DE MERCADO

Ingrese el nombre del Estudio a buscar:

Ver

[Búsqueda Avanzada](#)

CAPACITACIONES

- Capacitaciones Organizadas por PROMPERU
 - Miércoles del Exportador
 - Talleres Especializados ADOC-PERU
 - Programa Exporta Perú - PLANEX
- Aprendiendo a Exportar
 - Guía Interactiva
 - Flujo Exportador
 - Guía para Exportar
- Información de Mercados
 - PROMO EJE EXPORTADOR 2012
 - PROMO 2011 | 2010 | 2009 | 2008 | 2007

Síguenos en:





¿Dónde puedo buscar la partida arancelaria de mi producto?

SIICEX
Sistema Integrado de Información de Comercio Exterior

¿Qué es el SIICEX? Preguntas Frecuentes Glosario Herramientas de Análisis **Buscar Partida**

Simulador Financiero
de comercio exterior

Compara las mejores opciones financieras para tu proceso de exportación

Arma tu simulación según tus requerimientos

Empieza aquí

Inteligencia de Mercados

Informes de las exportaciones peruanas por sectores

Buscar Partida

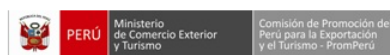
Realice la búsqueda ingresando los primeros números de la partida o la descripción arancelaria.

Parte de la Palabra Palabra Completa

Sólo se mostrarán las partidas que registrarán movimiento de exportación en los dos últimos años.

Síguenos en:

Calle 21 N° 713 Urb. El Palomar - San Isidro - Lima - Perú
Av. Jorge Basadre 610 - San Isidro - Lima - Perú
Teléfonos: (511) 6187300 - 6187400 | sae@promperu.gob.pe - sae1@promperu.gob.pe
Administración | Términos de Uso | Copyright 2008 SIICEX | Óptima Visualización





Bases de datos de Inteligencia Comercial

Estadísticas de exportación:

http://www.siicex.gob.pe/siicex/portal5ES.asp?_page_=845.00000

SIICEX
Sistema Integrado de Información de Comercio Exterior

¿Qué es el SIICEX? Preguntas Frecuentes Glosario Herramientas de Análisis Buscar Partida

Guías de Mercado y Estudios especializados
www.siicex.gob.pe/inteligenciademercados

Estadísticas

- PromperuStat
- Estadísticas de Comercio Exterior
- Trade Map

Ruta exportadora 14 de abril del 2015

Inteligencia de Mercados Informes de las exportaciones peruanas por sectores

Recomendar 47 **Twitter** 4





Bases de datos de Inteligencia Comercial

Herramientas y Servicios para el Exportador

Home > consultas > ranking x países

[Ranking de Países](#) | [Ranking de Partidas](#) | [Exploración por Países](#) | [Exploración por Partidas](#)

Ranking de Países
(Agrupado por Bloque Económico)
(Cifras actualizadas al 30/03/2015)
[Agrupar por Continente](#)

Año : 2014 ▼

Mes inicio : Enero ▼

Mes fin : Diciembre ▼

Sector : [Todos] ▼

Partida Arancelaria (10 dig.): 2206202100
(vacío = Todas las partidas) [Todas las partidas](#) [Buscar partida](#)

Fob Mínimo : 0

Ordenado por : Valor FOB ▼

Consultar

RANKING POR PAISES
Esta consulta muestra el ranking de países agrupados por bloque económico. El único parámetro obligatorio para hacer la consulta es el período (indicar año y seleccionar uno de los meses o todos los meses, para ver los resultados para el año completo).

Seleccionar sector	Con esta opción Ud., podrá seleccionar un sector de su interés, para ponerlo como condición o filtro para la consulta.
Seleccionar partida	Este botón le servirá para seleccionar una partida, y ver el ranking de países para esa partida.
FOB Mínimo	Por ejemplo: Si solo le interesa ver a los países que se exporta mas de 500,000 USD, en este campo escribe la cantidad 500000, así en el ranking de países solo aparecerán los países a los cuales el peru les exporta mas de 500000.

Total de países: 47

#	Código	Agrupación	País	Peso Neto Kg.	Valor FOB USD.
1	CL	OTROS	Chile	444,896.20	1,903,132.16
2	US	NAFTA	Estados Unidos	293,067.03	1,761,071.24
3	GB	UNION EUROPEA	Reino Unido	51,605.26	368,543.18
4	ES	UNION EUROPEA	España	50,340.40	270,707.59
5	CO	CAN	Colombia	34,284.73	196,661.20
6	EC	CAN	Ecuador	32,181.89	156,344.71
7	DE	UNION EUROPEA	Alemania	23,222.76	124,474.06
8	PA	OTROS	Panamá	21,164.06	115,291.56
9	IT	UNION EUROPEA	Italia	12,901.00	101,768.30
10	FR	UNION EUROPEA	Francia	11,240.60	98,789.32
11	AU	OTROS	Australia	14,020.99	63,113.82
12	JP	ASIA	Japón	7,465.60	62,234.95
13	AR	MERCOSUR	Argentina	9,492.06	44,164.00
14	NL	UNION EUROPEA	Países Bajos (Holanda)	9,217.44	41,854.46
15	HK	ASIA	Hong Kong	4,579.20	33,738.86
16	CA	NAFTA	Canadá	5,686.88	28,379.27
17	BR	MERCOSUR	Brasil	6,740.10	27,403.32
18	CH	EFTA	Suiza	2,947.47	26,253.93
19	LB	OTROS	Libano	3,247.60	21,695.31
20	PR	OTROS	Puerto Rico	224.00	11,956.49



Bases de datos de Inteligencia Comercial

<http://www.sunat.gob.pe/operatividadaduanera/index.html>



Ingrese a SUNAT Operaciones en Línea - CLAVE SOL
S/ Declaración y Pago Trámites y Consultas

Libro de Reclamaciones

Portal de Transparencia

Mapa del Sitio

Personas

Empresas

Aduanas

Inicio / Orientación Aduanera

Tamaño de Texto A A
Preguntas Frecuentes

Orientación Aduanera

- Como llenar DUA
- Equipaje y menaje de casa
- Incentivos migratorios
- Adjudicación de mercancías
- Garantía Previa
- Gestión de la Calidad
- Lista de Veedores del Sector Privado y Gubernamental

SIGAD Sistema Integrado de Gestión Aduanera

Operatividad Aduanera

Lo Más Usado

- Aranceles
- Teledespacho
- Estado de Envío
- Estado de levante de una DUA
- Manifiesto de carga
- Consulta de Expedientes
- Pago Electrónico

Comunicados Aduaneros

Orientación Aduanera >>>



Comunidades Virtuales >>>



Enlaces Relacionados >>>





Bases de datos de Inteligencia Comercial

- Confirmación Electrónica de DUAS
- Registro de Lista de Pasajeros CFSR

- Contingentes Aduaneros
- Extranet Aduanas

DESPACHO

- Información General
- Acerca del Teledespacho
- Bajar los Instaladores
- Instaladores Mailware
- Liquidación de Cobranza
- Terminales
- SICSA- Consulta de Relación Detallada de Contenedores Autorizados
- Estructura Web Service: Relación detallada de Contenedores

Envíos

- Estado de envíos
- Envíos con problemas
- Cola Atención de Envíos
- Estado de orden
- Ranking de errores
- Archivos E

Manifiestos

- Manifiesto Courier
- Manifiesto de Carga
- Manifiesto de Envío de Entrega Rápida (EER)

Tránsito Aduanero Internacional

- Consulta de Declaración de Tránsito Aduanero Internacional
- Solicitud de Tránsito Internacional (Formulario Electrónico)
- Manual de Usuario
- Rutae y Planes

> Régimenes, Operaciones y Destinos Especiales

- Importación Definitiva - ID
- Admisión Temp. Reexportación
- Exportación Definitiva - ED
- Exportación Temporal - ET
- ET - para Reimportación
- ET - para Perfeccionamiento pasivo
- Depósito
- Reembargo
- Admisión Temporal para Perfeccionamiento Activo (Ex Admisión Temporal)

- Rep
- Bolet
- Solic
- Trám
- IDVs
- Revi
- Solic
- des
- expo
- Decl
- Impo
- Cor
- Cor
- Cor
- Cor
- Imp
- Cor

TELEDESPACHO WEB

- Teledespacho Web - Instructivo
- Web Services Aduaneros
- Manual Web Services
- Descarga de Catálogos
- Manual del Usuario

DESCARGA INFORMACIÓN

- Anexos DMA
- Resumen partida / país
- Detallado por partida
- Resúmenes
- Bases Regim. Definitivos

ATENCIÓN ADUANERA

- Horario referente a envíos de Teledespacho
- Inscripción para Avisos electrónicos
- Asignación de Especialistas por Terminal de Almacenamiento

PAGO ELECTRÓNICO

- Ingreso al Módulo de Pago Electrónico
- Manual de Usuario - Realizar Pago Electrónico
- Demo - Realizar Pago

VARIABLES ESPECÍFICAS DE EXPORTACIÓN

PARTIDA: 2208202100 - - - **Pisco**

FECHAS DE VIGENCIA DE PARTIDA: 04/02/2002 - 31/12/9999

PERIODO: 01/01/2014 - 31/12/2014 dd/mm/aaaa

ADUANA ☒ **TODAS LAS ADUANAS**

235 - AEREA DEL CALLAO
947 - AEROPUERTO TACNA
875 - ALMACEN DEL DABEC- SANTA ANITA
154 - AREQUIPA

PAIS ☒ **TODOS LOS PAISES**

AF - AFGHANISTAN
1D - AGUAS INTERNACIONALES
AL - ALBANIA
1M - ALEMANIA

FORMATO

DBF

REQUERIMIENTO ANTERIORMENTE ENVIADO CON EL NOMBRE : 00164990.CON

de Requerimientos

[Retornar](#)





Bases de datos de Inteligencia Comercial

DESPACHO

- Información General
- Acerca del Teledespacho
- Bajar los Instaladores
- Instaladores Mailware
- Liquidación de Cobranza
- Terminales
- SICSA- Consulta de Relación Detallada de Contenedores Autorizados
- Estructura Web Service: Relación detallada de Contenedores

Envíos

- Estado de envíos
- Envíos con problemas
- Cola Atención de Envíos
- Estado de orden
- Ranking de errores
- Archivos E

Manifiestos

- Manifiesto Courier
- Manifiesto de Carga

> Régimenes, Operaciones y Destinos Especiales

- Importación Definitiva - ID
- Admisión Temp. Reexportación
- Exportación Definitiva - ED
- Exportación Temporal - ET
- ET - para Reimportación
- ET - para Perfeccionamiento pasivo
- Depósito
- Reembarque
- Admisión Temporal para Perfeccionamiento Activo (Ex Admisión Temporal)
- Reposición de mercancías
- Boletín Químico
- Solicitudes IDV
- Trámite Documentario
- IDVs transmitidos
- Revisa 1 transmitidos
- Solicitud de Embarque directo desde el almacén indicado por el

- Web Services Aduaneros
- Manual Web Services
- Descarga de Catálogos
- Manual del Usuario

DESCARGA INFORMACIÓN

- Anexos DMA
- Resumen partida / país
- Detallado por partida
- Resultados
- Datos Regim. Definitivos

CALCULO LIQUIDACIÓN

- Monto pagar por tributo
- De intereses de multas

CATÁLOGO DE CÓDIGOS

- Inscripción para Avisos electrónicos
- Asignación de Especialistas por Terminal de Almacenamiento

PAGO ELECTRÓNICO

- Ingreso al Módulo de Pago Electrónico
- Manual de Usuario - Realizar Pago Electrónico
- Demo - Realizar Pago Electrónico
- Afiliación al Pago Electrónico - Manual de Afiliación al Pago Electrónico
- Demo para Registro de Solicitud
- Demo para Bancos

14/04/2015	14/04/2015	08:54:16	08:54:42	Reporte	8138	0016	00164990	1 de 1
14/04/2015	14/04/2015	09:24:15	09:24:16	Reporte	359	00164667	ZIP	
14/04/2015	14/04/2015	09:24:16	09:24:38	Reporte	10915	00164668	ZIP	
14/04/2015	14/04/2015	09:24:38	09:24:46	Reporte	2112	00164708	ZIP	
14/04/2015	14/04/2015	09:54:17	09:54:18	Reporte	2	00164720	ZIP	
14/04/2015	14/04/2015	09:54:18	09:54:18	Reporte	4	00164722	ZIP	
14/04/2015	14/04/2015	09:54:18	09:54:18	Reporte	2	00164726	ZIP	
14/04/2015	14/04/2015	09:54:18	09:54:18	Reporte	14	00164731	ZIP	
14/04/2015	14/04/2015	09:54:18	09:54:18	Reporte	13	00164735	ZIP	
14/04/2015	14/04/2015	11:24:17	11:24:20	Boletín	1707	00164942	ZIP	
14/04/2015	14/04/2015	11:24:20	11:24:24	Boletín	2413	00164944	ZIP	
14/04/2015	14/04/2015	11:54:15	11:54:16	Reporte	509	00164945	ZIP	
14/04/2015	14/04/2015	11:54:16	11:54:20	Reporte	1790	00164946	ZIP	
14/04/2015	14/04/2015	11:54:20	11:54:23	Boletín	1708	00164947	ZIP	
14/04/2015	14/04/2015	11:54:23	11:54:24	Reporte	127	00164953	ZIP	
14/04/2015	14/04/2015	11:54:24	11:54:25	Reporte	120	00164955	ZIP	
14/04/2015	14/04/2015	11:54:25	11:54:29	Boletín	2513	00164970	ZIP	
14/04/2015	14/04/2015	11:54:29	11:54:30	Reporte	194	00164984	ZIP	
14/04/2015	14/04/2015	11:54:30	11:54:31	Reporte	37	00164985	ZIP	
14/04/2015	14/04/2015	11:54:31	11:54:34	Reporte	728	00164990	ZIP	
14/04/2015	14/04/2015	11:54:34	11:54:35	Reporte	676	00164996	ZIP	
14/04/2015	14/04/2015	13:24:13	13:24:14	Boletín	395	00165053	ZIP	



Bases de datos de Inteligencia Comercial

The screenshot shows a Windows desktop environment. On the left, a WinRAR window titled '00164990.ZIP - WinRAR' is open, displaying a list of files. The file '00164990.DBF' is highlighted with a red circle. A red arrow points from this file to cell A1 in an Excel spreadsheet titled 'Libro1 - Excel'. The Excel spreadsheet is open, showing a grid with columns A through Q and rows 1 through 39. The 'Inicio' tab is selected in the Excel ribbon, and the 'Portapapeles' group is visible. The taskbar at the bottom shows various application icons, including Internet Explorer, Word, Excel, PowerPoint, and Chrome. The system clock in the bottom right corner indicates the time is 08:20 p.m. on 14/04/2015.

Name	Size	Packed	Type	Modified
00164990.DBF	527,714	29,373	File DBF	14/04/2015



Bases de datos de Inteligencia Comercial

00164990 - Excel

ARCHIVOINICIOINSERTARDISEÑO DE PÁGINAFÓRMULASDATOSREVISARVISTA

</



Bases de datos de Inteligencia Comercial

<http://www.trademap.org/Index.aspx>



TRADE MAP

Trade statistics for international business development

Monthly, quarterly and yearly trade data. Import & export values, volumes, growth rates, market shares, etc.



Home & Search

Data Availability

Reference Material

Other ITC Tools

More

Ms. Evelyn Campos

English

[The following institutions support free access to Trade Map through the North-South partnership programme:](#)



Trade Map provides - in the form of tables, graphs and maps - indicators on export performance, international demand, alternative markets and competitive markets, as well as a directory of importing and exporting companies.

Trade Map covers 220 countries and territories and 5300 products of the Harmonized System. The monthly, quarterly and yearly trade flows are available from the most aggregated level to the tariff line level.

Imports Exports

Service Product

☒ Single ☐ Group

220820 - Spirits obtained by distilling grape wine or grape marc

[Advanced search](#)

☒ Country ☐ Region

Please enter a country/territory or region name (optional)

[Advanced search](#)

Trade Indicators

Yearly Time Series

Quarterly Time Series

Monthly Time Series

Companies

Market Analysis and Research, International Trade Centre (ITC); Palais des Nations; CH-1211 Geneva 10; Switzerland

Tel.: +41 (0)22 730 02 34; Fax: +41 (0)22 730 05 77; marketanalysis@intracen.org

Copyright © 1999-2015 International Trade Centre. All rights reserved.

Follow us on [f](#) [in](#) [t](#) [s](#) [y](#)





Bases de datos de Inteligencia Comercial



TRADE MAP

Estadísticas del comercio para el desarrollo internacional de las empresas
Datos comerciales mensuales, trimestrales y anuales. Valores de importación y exportación, volúmenes, tasas de crecimiento, cuotas de mercado, etc.



Inicio & Buscar Disponibilidad de Datos Documentos de referencia Otras Herramientas del ITC Más Ms. Evelyn Campos Español

Producto: 220820 - aguardiente de vino o de orujo de uvas Grupo de productos: Ninguno
Mundo País: Todos Grupo de países: Ninguno
Socio: Todos Grupo de socios: Ninguno
otros criterios Importaciones Series de tiempo anuales por país Valores Dólar Americano

Lista de los importadores para el producto seleccionado Producto: 220820 aguardiente de vino o de orujo de uvas

Unidad: Dólar Americano miles

Tabla Gráfico Mapa Empresas		Datos IED Datos arancelarios Normas voluntarias				
Descargar:		Período (número de columnas): 5 por página líneas por página: Por defecto (25 por página)				
SH8	Importadores	valor importada en 2010	valor importada en 2011	valor importada en 2012	valor importada en 2013	valor importada en 2014
	Mundo	4.054.187	4.756.916	5.432.778	6.292.526	
	Estados Unidos de América	710.272	755.464	799.666	930.744	1.049.499
	Singapur	525.917	667.601	765.323	874.079	838.574
	China	534.930	741.291	990.591	839.212	691.167
	Viet Nam	2.256	4.592	15.136	526.409	
	Federación de Rusia	357.902	366.826	474.675	492.231	393.496
	Hong Kong (China)	247.335	261.314	289.563	285.866	
	Alemania	212.982	239.251	215.063	216.510	190.058
	Malasia	91.003	138.660	175.395	194.089	175.900
	Reino Unido	152.114	175.893	164.932	172.980	157.952
	Francia	45.354	61.541	111.034	172.559	127.939
	Ucrania	66.942	100.471	101.830	134.298	75.532
	Taipei Chino	82.364	96.969	108.482	112.935	111.180
	México	82.447	79.487	85.464	93.827	72.874
	Países Bajos (Holanda)	57.355	87.901	98.515	76.689	62.959
	Japón	73.282	73.377	71.874	64.992	61.227
	Canadá	51.429	52.234	54.464	61.724	62.899
	Tailandia	13.105	20.032	31.144	55.034	72.811
	España	11.713	28.277	49.281	54.891	23.721
	Noruega	51.583	56.025	51.246	53.332	48.984
	Portugal	20.351	20.696	27.656	49.999	29.493
	Nigeria	4.157	2.189	1.929	46.511	
	Finlandia	47.946	49.402	41.862	45.335	41.678
	Estonia	26.459	32.272	37.354	44.100	39.276



Bases de datos de Inteligencia Comercial

<http://www.usitc.gov/>

United States International Trade Commission

HOME
Search

About USITC Popular Topics Press Room Import Injury Intellectual Property Industry/Economic Analysis Tariff Affairs

General Information

- Contact Us
- Hours & Directions
- Staff Directory
- Daily USITC Calendar

Help Me Find...

Please select...

Research Tools

- Tariff Search Tool
- HTS (Harmonized Tariff Schedule)
- DataWeb (U.S. Imports/Exports Data)
- Electronic Register
- 337info
- Petitions & Complaints

Independent Reporting

- Office of Inspector General

Tariff Assistance

Search the current Harmonized Tariff Schedule...

(See Disclaimer)

View...

- Current HTS by Chapter
- HTS Archive
- Recent Changes to HTS [PDF]
- Proposed Categories Fall 2014 [PDF]

Need Help?

- Frequently Asked Questions
- Ask Us a Tariff Question
- HTS E-Learning Module

USITC Seeks Public Comments on Proposals to Modify the Harmonized Tariff Schedule

[View article in full](#)

News Releases and New Documents

- Commission Vote -- [Supercalendered Paper from Canada](#) [4/10/2015]
- News Release: Sec. 337 Inv. -- [Variable Valve Actuation Devices](#) [4/9/2015]
- Commission Vote -- [Silicomanganese from Australia](#) [4/3/2015]
- Commission Vote: -- [Prestressed Concrete Steel Wire Strand from Brazil, India, Japan, Korea, Mexico, and Thailand](#) [3/31/2015]
- News Release: Sec. 337 Inv. -- [Certain Wireless Standard Compliant Electronic Devices](#) [3/30/2015]

Selected Economic/Industry Reports

- India Trade Barriers
- Digital Trade
- Trade Barriers in EU Affecting U.S. SMEs
- Remanufactured Goods
- AGOA: Trade & Investment

[View More](#)

Announcements

- There are no announcements at this time.


OPEN GOV
WHITEHOUSE.GOV/OPEN

USA.gov
Government Made Easy

Subscribe To
Free E-mail Updates



Bases de datos de Inteligencia Comercial



United States
International Trade Commission

USITC Home > DataWeb

Contact US

- DataWeb Assistance

Tariff and Trade DataWeb

- Trade DataWeb Login
- DataWeb FAQ
- DataWeb How To

Classification Systems

- Tariff Search Tool
- Classification Systems
- Commodity Translation Wizard
- Description Lookup

Trade Data Reports

- Graphs of Trends
- Trade Shifts
- Sub-Saharan Africa
- Trade by Geographic Regions
- Trade by Partner Country
- AVE Duties 1891-2014

The "Trade Shifts" report has been suspended until further notice.

Tariff Database

- HTS Online Reference Tool
- Tariff Database
- Tariff Programs
- Tariff DataBase Tables 1997-2015
- Future Tariffs Lookup
- World Tariff Sources

Other External Links

- Customs Rulings (CROSS)

:: Interactive Tariff and Trade DataWeb

Announcements

February, 2015 trade data are now posted. Our practice is to update Dataweb as soon as possible after the Census Bureau releases monthly trade data, generally within three business days.

Notice: The import and export data on Dataweb for 2010-2013 have been updated as of July 3, 2014 based on the latest official revisions from the Census Bureau (the first official revisions for 2014 data will not be available until June 2015). For the years prior to 2010, Dataweb will continue to show import and export data as originally issued by the Census Bureau with no revisions.

Interactive Tariff and Trade DataWeb Login

The USITC Interactive Tariff and Trade DataWeb provides U.S. international trade statistics and U.S. tariff data to the public full-time and free of charge. All trade data are compiled from official data retrieved from the U.S. Bureau of the Census (an agency within the U.S. Department of Commerce). When using these data, the Commission suggests that the following citation be used: U.S. International Trade Commission Interactive Trade DataWeb (USITC DataWeb), using data retrieved from the U.S. Bureau of the Census (accessed [date data retrieved from DataWeb]). All tariff data are from the U.S. International Trade Commission, and should be so cited with an access date.

U.S. import statistics, U.S. export statistics, U.S. tariffs, U.S. future tariffs and U.S. tariff preference information are available on a self-service, interactive basis. The USITC DataWeb responds to user-defined queries integrating international trade statistics with complex tariff and customs treatment, and allows both expert and non-expert users to create and save customized country and product lists for future re-use from anywhere in the world.

International trade data are available for years 1989- present on a monthly, quarterly, annual, or year-to-date basis and can be retrieved in a number of classification systems, including the Harmonized Tariff Schedule (HTS), the Standard International Trade Classification (SITC), or the North American Industry Classification System (NAICS). Pre-defined reports on international trade statistics are also available by geographic region and partner country. Current U.S. tariffs, which are maintained and published by the USITC as a statutory responsibility, can be accessed via the USITC DataWeb, and retrieved with relevant international trade data.

ITC TRADE DATAWEB--Direct access to trade data; customized reports; instant answers.

Frequently Asked Questions

External Resources

DataWeb Assistance
Contact us if you have dataweb questions or comments.



Bases de datos de Inteligencia Comercial



United States
International Trade Commission

USITC Interactive Tariff and Trade DataWeb

Version 3.1.0

Login Screen

Direct access to trade data; customized reports; instant answers. Data on extended special tariff programs now available. Complex queries created under "advanced searching" can be saved for future runs. For all users - U.S. imports and exports by your list of products or one at a time. Example: enter Quick Query, select all commodities, Chile, 6-digit aggregation, sort by value, and get the top 10 values, all other, and total-instantly. Sign-in below.

Enter username and password

User Name

Password

LOG-IN

There is no charge for registration and use. Completion of a brief user registration form is required. This will allow us to analyze usage and costs by user sectors and save your product and country lists for your personal use at another login.


CREATE NEW ACCOUNT

FORGOT YOUR PASSWORD?

Notice concerning DataWeb user registration and passwords: New users will see the "Create New User Account Form". Estimated time to complete the form is two minutes or less. The information in the form is subject to requirements of section 3507, title 44, of the United States Code (the Paperwork Reduction Act of 1980, as amended). This information is gathered pursuant to 19 U.S.C. §§ 1331 and 1332. Disclosure of the information is voluntary, but failure to provide the information may result in denial of access to the DataWeb. Review DataWeb fine print.



Bases de datos de Inteligencia Comercial



United States
International Trade Commission

Main Menu
Version 3.1.0

Create a New Query/Report:

Select Trade Type: <ul style="list-style-type: none"><input checked="" type="radio"/> U.S. Imports For Consumption<input type="radio"/> U.S. Domestic Exports<input type="radio"/> U.S. General Imports<input type="radio"/> U.S. Total Exports<input type="radio"/> Trade Balance Users : See A Note on U.S. Trade Statistics	Select Classification System for List and Display Try This First! <i>Includes HTS, SIC, SITC, End-use, AG codes, and pre-defined country groups. Fast and easy!</i> <input type="radio"/> QUICK QUERY Advanced Searching <i>ONLY for using customized product or country "lists".</i> <input checked="" type="radio"/> HTS ITEMS <input type="radio"/> SIC CODES <input type="radio"/> SITC CODES <input type="radio"/> NAIC CODES <input type="radio"/> EXPERT MODE	Select Years for Trade Data Years: <input checked="" type="radio"/> Current U.S. Trade (1996-2015) <input type="radio"/> Historical Data (1989-1995)
--	--	--

Proceed With New Query

Note: To start a new query click on "Proceed With New Query".

Run a report from a saved query:

Select User Saved Queries: <div></div>	Download Report Directly to Excel: <input type="checkbox"/> (This will create an Excel file from your saved query.)	<div>Run Report From Saved Query</div> <div>Delete Saved Query</div>
---	---	--

Account Information:

Modify User Account

Click the "Modify User Account" to change your password or email address.



Bases de datos de Inteligencia Comercial



United States
International Trade Commission

Proceed With New Query
Query Design Page
Version 3.1.0

U.S. Imports For Consumption

Data Selection	Data Presentation
<p>Select the Data to Report:</p> <ul style="list-style-type: none">Customs ValueFirst Unit of QuantitySecond Unit of QuantityLanded Duty-Paid ValueDutiable ValueCalculated DutiesImport Charges <p>View Data Field Descriptions</p>	<p>Select Scale for Dollar or Quantity Values:</p> <ul style="list-style-type: none"><input type="radio"/> Actual<input checked="" type="radio"/> In 1,000<input type="radio"/> In 1,000,000<input type="radio"/> In 1,000,000,000
<p>Select the Years to Display:</p> <ul style="list-style-type: none">2015 Year To Date2014201320122011	<p>Select the Time-Line for the Report:</p> <ul style="list-style-type: none"><input checked="" type="radio"/> Annual<input type="radio"/> Annual + Year-to-Date<input type="radio"/> Quarterly<input type="radio"/> Monthly
<p>Select All Commodities or a Pre-Defined List:</p> <ul style="list-style-type: none">All Import Commodities <p>Create a New Commodity List</p> <p>Edit Selection Delete Selection</p>	<p>Select Aggregate Level & Type (HTS, AG, or End Use):</p> <ul style="list-style-type: none">Aggregate all CommoditiesHTS-2HTS-4HTS-6HTS-8 <ul style="list-style-type: none"><input checked="" type="radio"/> Don't Display Description<input type="radio"/> Display Commodity Description
<p>Select All Countries or a Pre-Defined List:</p> <ul style="list-style-type: none">All CountriesUSITC CTRY GRP: AGOA2001USITC CTRY GRP: AGOA2002USITC CTRY GRP: AGOA2003USITC CTRY GRP: AGOA2004	<p>Select Country Aggregation:</p> <ul style="list-style-type: none"><input type="radio"/> Display Countries Separately<input checked="" type="radio"/> Aggregate All Countries Together



Bases de datos de Inteligencia Comercial



United States
International Trade Commission

Select A List Type:

- HTS8 Imports
- HTS10 Imports
- HTS6**
- HTS4
- HTS2
- Group of Commodity Lists
- Make A Copy Of A USITC Master List

Select Commodity Level

Note: You MUST hit the "Select Commodity Level" button for the computer to see your saved sets.



Bases de datos de Inteligencia Comercial



United States
International Trade Commission

HTS 6 LISTS

To create a new list:

1) Enter the new list name :

2) Then Click Here :

Make A New List

These commodity item lists are being saved for:
PERUVIANSUCCESS

[Return To Query Design Page](#)



Bases de datos de Inteligencia Comercial



United States
International Trade Commission

Highlight the chapter or category that has your items:

20 - PREPARATIONS OF VEGETABLES, FRUIT, NUTS, OR OTHER

21 - MISCELLANEOUS EDIBLE PREPARATIONS

22 - BEVERAGES, SPIRITS AND VINEGAR

23 - RESIDUES AND WASTE FROM THE FOOD INDUSTRIES; PREPA

24 - TOBACCO AND MANUFACTURED TOBACCO SUBSTITUTES

Show Items

? *Current list:*

2208.20

<--- Copy Number ---

----- Delete items ---->

Return To Query Design Page

? *List of HTS6 Numbers for Selection:*

2207.10 ETHYL ALCOHOL, UNDENATURED, OF AN ALCOHOLIC STRENG

2207.20 ETHYL ALCOHOL AND OTHER SPIRITS, DENATURED, OF ANY

2208.10 COMPOUND ALCOHOLIC PREPARATIONS OF A KIND USED FOR

2208.20 SPIRITS OBTAINED BY DISTILLING GRAPE WINE OR GRAPE

2208.30 WHISKIES

2208.40 RUM AND TAFIA

2208.50 GIN AND GENEVA

Selecting HTS Numbers:

Hold the CTRL key while selecting a HTS number to select more than one.



Bases de datos de Inteligencia Comercial

Special Import Programs Z - Marshall Islands M - Morocco- U.S. Y - NAFTA 0 - No program claimed o - Oman-U.S. Q - Panama-U.S. e - Peru-U.S.	Select Import Program Aggregation: <input type="radio"/> Display Import Programs Separately <input checked="" type="radio"/> Aggregate All Import Programs Together
Extended Special Import Programs (1997 to present) All Extended Country Sub Codes D - AGOA (excluding GSP) J+ - ATPDEA J - Andean Act (excluding AT J* - Andean Act (excluding ATPDEA) AU - Australia-U.S. Free Trade Agreement B - Auto Pact	Select Extended Import Program Aggregation: <input type="radio"/> Display Extended Import Programs Separately <input checked="" type="radio"/> Aggregate All Extended Import Programs Together
NEW -- Rate Provision Codes: All Rate Provision Codes (Default) Excluding U.S. Virgin Is. (RPCode 11) Duty-Free Items (RPCodes 0-19) Dutiable Items (RPCodes 61-79) 00 - Free into bonded warehouse or FTZ 10 - Free under HS Chapters 1-98 11 - Entered into U.S. Virgin Islands View RPCode Field Descriptions	Select Rate Provision Code Aggregation: <input type="radio"/> Display Rate Provision Codes Separately <input checked="" type="radio"/> Aggregate all Rate Provision Codes Together (Default)
District of Entry (Annual, Quarterly and Monthly Data Only) All Districts Create a New District List Edit Selection Delete Selection	Select A District Aggregation: (Annual, Quarterly and Monthly Data Only) <input checked="" type="radio"/> Display Districts Separately <input type="radio"/> Aggregate All Districts Together


[Proceed To Next Step](#)

[Return to Main Menu](#)

[Click Here for DataWeb Assistance.](#)



Bases de datos de Inteligencia Comercial



United States
International Trade Commission

Query Layout Page
Version 3.1.0

List Of Key Field In Report:

HTS6
DISTRICT

Order Of Key Fields In Report:

HTS6
DISTRICT


<-----

----->

- Proceed To Next Step -



Bases de datos de Inteligencia Comercial



United States
International Trade Commission

Sort Order Page
Version 3.1.0
Column Display Order:

HTS6DISTRICT

Data Conditions	Report Selections
<p>Select the Values for First Sort:</p> <div>HTS NUMBER</div> <p><input checked="" type="radio"/> Ascending <input type="radio"/> Descending</p> <p>Select the Values for Second Sort:</p> <div>CUSTOMS VALUE</div> <p><input type="radio"/> Ascending <input checked="" type="radio"/> Descending</p> <p><input type="radio"/> Show All Records <input checked="" type="radio"/> Top 15 Values</p> <p>Select the Year on which to Sort:</p> <div>2014 2013 2012 2011 2010</div> <p>Total Number of Records to Display (Max 5000): 500</p>	<p><input checked="" type="radio"/> Display Grid <input type="radio"/> Don't Display Grid (Useful for faster printing)</p> <p>Display Key Variable Names: <input checked="" type="radio"/> On the First Line of Each Group <input type="radio"/> On Every Line (Useful for Spreadsheets)</p> <p><input checked="" type="checkbox"/> Enable Sub-Totals <input type="checkbox"/> Suppress Zero Values <input type="checkbox"/> Display Commodity List</p> <p>Select Font Size for Report: <input type="radio"/> One <input type="radio"/> Two <input checked="" type="radio"/> Three <input type="radio"/> Four <input type="radio"/> Five <input type="radio"/> Six</p>

Download Report Directly to Excel:
☐
(This will create your report as an Excel file)

To Run the Report Click the Button Below:

Run Report

If you want to display the report in "Printable Format"
(No download instructions etc. displayed)
click here: ☐



Bases de datos de Inteligencia Comercial

220820: Customs Value by HTS Number and Customs Value for ALL Countries

U.S. Imports for Consumption

Annual Data


HTS Number	District	2014
		<i>In 1,000 Dollars</i>
220820	New York, NY	401,727
220820	Los Angeles, CA	56,679
220820	Chicago, IL	54,573
220820	Savannah, GA	52,026
220820	Miami, FL	45,880
220820	Cleveland, OH	41,018
220820	Norfolk, VA	38,823
220820	Houston-Galveston, TX	35,937
220820	San Francisco, CA	34,902
220820	Detroit, MI	31,502
220820	Boston, MA	28,242
220820	Baltimore, MD	25,056
220820	New Orleans, LA	17,908
220820	Charleston, SC	11,965
220820	St. Louis, MO	7,122
220820	Minneapolis, MN	5,280
220820	Seattle, WA	2,937
220820	Laredo, TX	1,783
220820	Milwaukee, WI	1,727
220820	San Juan, PR	1,212
220820	Tampa, FL	649
220820	Great Falls, MT	447
220820	Buffalo, NY	12
220820	Washington, DC	9
220820	San Diego, CA	0
220820	Honolulu, HI	0
Total		897,415



Bases de datos de Inteligencia Comercial

<http://exporthelp.europa.eu/thdapp/index.htm?newLanguageId=ES>

Guía del usuario | Glosario | Preguntas más frecuentes (FAQ) | Advertencia legal | Contactos | Declaración específica de privacidad español (es)

 **TRADE**
Export Helpdesk

European Commission > Trade > Export Helpdesk

Inicio
Mi exportación
Requisitos
Aranceles
Acuerdos preferenciales
Estadísticas
Quiénes somos
Recursos

Export Helpdesk

La Unión Europea es el mercado único más grande del mundo y el Export Helpdesk es la «ventanilla única» que le facilitará su acceso.

En sólo unos clics el «Export Helpdesk» informa a las empresas de los países en desarrollo sobre los aranceles, requisitos, acuerdos preferenciales, contingentes y estadísticas de la Unión Europea que les afectan

Requisitos
[Comprender el mercado de la UE](#)
[Requisitos sanitarios y fitosanitarios](#)
[Requisitos medioambientales](#)
[Requisitos técnicos](#)
[Normas de comercialización](#)
[Restricciones a la importación](#)
[Trucos y astucias sobre requisitos de importación](#)

Aranceles
[Información arancelaria vinculante](#)
[Reducciones y suspensiones arancelarias](#)
[Contingentes](#)
[Antidumping](#)
[Trucos y astucias sobre aranceles](#)

Estadísticas
Cifras actualizadas del comercio entre mi país y la UE/sus países miembros.
[Compruébelo aquí!](#)

Mi exportación
¿Qué aranceles, requisitos y acuerdos comerciales preferenciales se aplican a mi país y mi producto?
[Compruébelo aquí!](#)

Compartir Export Helpdesk:
[Share](#)

Acuerdos preferenciales
[Normas de origen](#)
[Sistema de Preferencias Generalizadas \(SPG\)](#)
[Acuerdos de Asociación Económica \(AAE\)](#)
[Acuerdos de Libre Comercio](#)
Selecciona un país:

[Regímenes comerciales autónomos](#)
[Países o territorios de ultramar \(PTU\)](#)
[Uniones aduaneras](#)

Últimas noticias
[Quick guide to new labelling rules for fishery products](#)
As from 13th Dec 2014 fishery products imported into the EU need to comply with new rules. December 2014
[New food labelling rules explained](#)
From 13th Dec 2014 products imported into the EU need to comply with new food labelling rules illustrated in this guide. December 2014
[Combating illegal fishing - green light for 5 countries, one red card](#)
Belize, Fiji, Panama, Togo and Vanuatu are fighting successfully against illegal fishing says the EU Commission and proposes a red card for Sri Lanka. October 2014

Más noticias

Reportajes
[Noticias desde Nicaragua](#)
La voz de las delegaciones
[Armenia](#)
La voz de las delegaciones
La voz de las delegaciones
Noticias desde el otro lado

Más noticias

Recursos
[Video](#)
[Encuentre el código de su producto](#)
[Dossier de comunicación](#)





Regulaciones de acceso

SIICEX
Sistema Integrado de Información de Comercio Exterior

[¿Qué es el SIICEX?](#) | [Preguntas Frecuentes](#) | [Glosario](#) | [Herramientas de Análisis](#) | [Buscar Partida](#)

Guía Referencial

LÍMITE MÁXIMO DE RESIDUOS PLAGUICIDAS
químicos de uso agrícola (P.Q.U.A.)
para los principales
productos hortofrutícolas de exportación
según mercado de destino

Ruta exportadora

Test Exportador

Regiones

Sectores Productivos

Calidad

Regulaciones

Acuerdos Comerciales

Estadísticas

Exporta Fácil

Directorios

Enlaces de Interés

Calendario de Actividades

Comuníquese

14 de abril del 2015

Inteligencia de Mercados

Informes de las exportaciones peruanas por sectores

9 + 1

Recomendar 69

Twitter 5

Regulaciones y Acceso a Mercados | Eventos |

Regulaciones y Acceso a Mercados
Con el objeto de apoyar la implementación de normas, regulaciones y otros requerimientos internacionales se viene realizando una intensa difusión de las mismas a nivel nacional a efectos de apoyar su implementación oportuna, ampliando las oportunidades de acceso a los distintos mercados.
Para tal fin, PROMPERU elabora publicaciones como cartillas, folletos y guías informativas, realiza charlas y seminarios y brinda una atención personalizada al público interesado.

	<div>Estados Unidos</div> <ul style="list-style-type: none">Guía de Requisitos Sanitarios y Fitosanitarios para Exportar Alimentos a los Estados Unidos NuevoProcedimiento renovación registro FDA de EEUUNormas de la Ley de Modernización de Seguridad Alimentaria de EEUUGuía de etiquetado para exportar alimentos a Estados Unidos NuevoNorma COOL de EE.UU.Ley de Mejora a la Seguridad de Productos de Consumo de E.E.U.U.Ley contra el Bioterrorismo de E.E.U.U.La ley Lacey de EE.UU.Límite Máximo de Residuos de Plaguicidas (LMR)Regulación EEUU para Alimentos Envasados de Baja Acidez y Acidificados (LAFC/AF)Alcances de la Nueva Ley de Inocuidad de AlimentosExportación de licoresPrograma de Inspecciones del FDA a Empresas PeruanasAlcances de la Nueva Ley de Inocuidad de AlimentosEscanear de la Carga de Exportación con Destino a Estados UnidosManual Práctico Reglas de Origen - Sector Textil - ConfeccionesManual Práctico Reglas de Origen - Sector Agrícola - Agroindustrial
	<div>Unión Europea</div> <ul style="list-style-type: none">Guía de Requisitos Sanitarios y Fitosanitarios para Exportar Alimentos a la Unión Europea NuevoLa Regulación Novel Food de la U.E.Nuevos Límites de Aflatoxina para la UENuevos Límites de Ocratoxina para la UE
	<div>Japón</div> <ul style="list-style-type: none">Guía de requisitos sanitarios y fitosanitarios para Exportar Alimentos Nuevo
	<div>Colombia</div> <ul style="list-style-type: none">Estudio para la identificación de requisitos de acceso al mercado y regulaciones para el ingreso de productos alimenticios a Colombia

Síguenos en:



Regulaciones de acceso

TRADE
Export Helpdesk

European Commission > Trade > Export Helpdesk > Mi exportación

Mi exportación

Tedear código de producto (10 dígitos): [Buscar mi código de producto](#)

Elegir país de origen:

Elegir país de destino:


Elegir fecha de simulación (DD/MM/YYYY):

Buscar

Última actualización: 13 Mar 2015 [Principio de página](#)



Regulaciones de acceso



TRADE

Export Helpdesk

European Commission > Trade > Export Helpdesk

- Inicio
- Mi exportación**
- Requisitos
- Aranceles
- Acuerdos preferenciales
- Estadísticas
- Quiénes somos
- Recursos

Mi exportación


Otra información sobre este producto :

- [Estadísticas](#)

RequisitosArancelesReglas de origen SPG PlusRules of Origin FTA Colombia Peru

Código	Descripción del producto
22	BEBIDAS, LÍQUIDOS ALCOHÓLICOS Y VINAGRE
2208	Alcohol etílico sin desnaturalizar con grado alcohólico volumétrico inferior al 80 % vol; aguardientes, licores y demás bebidas espirituosas
2208 20	-Aguardiente de vino o de orujo de uvas
2208 20 12	--En recipientes de contenido inferior o igual a 2 l
2208 20 29	---Los demás

Origen	Tipo de medida	Derecho de aduana	Condiciones	Pié de página	Legislación europea
ERGA OMNES	Derecho terceros países	0 %			R2204/99
ERGA OMNES	Unidad suplementaria	/l alc. 100%			R2658/87

Fuente [DG Fiscalidad y Unión Aduanera](#)  [Taric](#) : 14/04/2015

Ver también [Derechos de importación de la UE](#)

[Hacer otra búsqueda](#)





Regulaciones de acceso

<http://www.aladi.org/sitioAladi/index.html>

The screenshot displays the ALADI (Asociación Latinoamericana de Integración) website. The header includes the ALADI logo, the organization's name in Spanish, and language options for 'Español' and 'Portugués'. A Google search bar is also present. The main navigation menu includes 'Acerca de ALADI', 'Acuerdos', 'Comercio Exterior', 'Apoyo a PMDER', 'Facilitación del Comercio', 'Promoción Comercial', and 'Otros Temas'. The 'Comercio Exterior' menu is expanded, showing options like 'Aranceles', 'Preferencias Negociadas', 'Normas Reguladoras' (which is circled in red), 'Origen >>', 'Normas y Reglamentos Técnicos', 'Nomenclatura y Correlaciones', 'Salvaguardias', 'Estadísticas', 'Servicios', and 'SICOEX'. The right sidebar features a list of 'Actividades' including the 'VIII Reunión de la Comisión Asesora de Nomenclatura' and 'ALADI expuso sobre Certificación de Origen Digital'. The bottom section, 'Portales Conexos', links to 'SICOEX', 'OBSERVATORIO AMERICA LATINA ASIA PACIFICO', 'CENTRO VIRTUAL DE FORMACION', and 'P.M.E.S. LATINAS'. Additional services like 'Atención al Usuario' and 'Biblioteca y Publicaciones' are shown in the bottom left.



Regulaciones de acceso



SISTEMA DE INFORMACIÓN DE COMERCIO EXTERIOR - Consulta Integrada Resultados

Importador: Brasil - Exportador: Perú

UBICACIÓN DEL ÍTEM SELECCIONADO EN LA NOMENCLATURA ARANCELARIA DEL PAÍS IMPORTADOR - Base Sistema Armonizado 2012

[Inicio de la consulta](#) > [Buscar otro ítem](#)

Gravámenes de importación vigentes

Ítem Arancelario	Glosa	Descripción Gravamen	Ad-Valorem	Específico	Moneda	Unidad	Condiciones Especiales
22082000	Aguardentes de vinho ou de bagaço de uvas	Impuesto de Importación	20.00	-	-	-	

[Preferencias Vigentes otorgadas por Brasil a Perú](#)

[Normas Reguladoras de Comercio Exterior](#)

[Importaciones de Brasil desde Perú](#)

[Inicio de la consulta](#) > [Buscar otro ítem](#) > [Subi](#)



¿Qué es un arancel?

Es uno de los impuestos que paga el importador al introducir productos a un mercado.

¿Qué es una preferencia arancelaria?

Son beneficios arancelarios que aplican los países en función a los Convenios Internacionales firmados entre los mismos.



Herramientas para identificar aranceles

<http://www.siicex.gob.pe>

The screenshot shows the SIICEX website homepage. The header features the SIICEX logo and navigation links: ¿Qué es el SIICEX?, Preguntas Frecuentes, Glosario, Herramientas de Análisis, and Buscar Partida. A sidebar on the left lists various services like Ruta exportadora, Test Exportador, Regiones, Sectores Productivos, Calidad, Regulaciones, Acuerdos Comerciales (highlighted), Estadísticas, Exporta Fácil, Directorios, Enlaces de Interés, Calendario de Actividades, and Comuníquese. The main content area includes a featured report on the Colombian textile market, a section for market guides and specialized studies, and a world map highlighting trade partners. A sidebar on the right lists trade agreements with various countries.

SIICEX
Sistema Integrado de Información de Comercio Exterior

¿Qué es el SIICEX? | Preguntas Frecuentes | Glosario | Herramientas de Análisis | Buscar Partida

Informe Especializado
El mercado de textiles y confecciones en Colombia

Guías de Mercado y Estudios especializados

www.siicex.gob.pe/inteligenciademercados

Acuerdos comerciales

2,577 millones de nuevos compradores consumen nuestros productos

Página Oficial
Visite la página oficial de los Acuerdos Comerciales del Perú en vigencia:
www.acuerdoscomerciales.gob.pe

Beneficios de los Acuerdos Comerciales - APEC

Aranceles Preferenciales

- APC Perú - EEUU
- TLC Perú - Canadá
- TLC Perú - China
- ALC Perú - Chile
- TLC Perú - Singapur
- TLC Perú - Corea
- TLC Perú - Argentina
- TLC Perú - Bolivia
- TLC Perú - Brasil
- TLC Perú - Colombia
- TLC Perú - Ecuador
- TLC Perú - Guatemala



Herramientas para identificar aranceles

<http://www.macmap.org/>



MARKET ACCESS MAP
Mejorando la transparencia en el comercio internacional y el acceso a mercados



Sesión iniciada por CAMPOS, Ms.
Evelyn
[Mi cuenta](#)
[Cerrar sesión](#)
Spanish ▾

Búsqueda rápida ▾ Análisis avanzado ▾ Descarga de datos ▾ Análisis de país ▾ Opciones ▾ Materiales de apoyo ▾

Inicio > Búsqueda rápida > Encontrar aranceles

Encontrar aranceles
Paso 1/2

Videos didácticos
Guía de usuario

Busque aquí los aranceles aplicados (aranceles de Nación Más Favorecida (aranceles de NMF) y preferencias arancelarias), contingentes arancelarios y sus equivalentes ad valorem (EAV) aplicados por un **país importador** a uno o todos los **países exportadores** .

País importador:*
Año:*
Producto:*
País exportador:

Estados Unidos de América ▾

2013 (ITC) ▾

SA6 Código de línea arancelaria nacional
22082010 - Pisco and singani ▾

Perú ▾

Fuente de datos seleccionada:
Usted puede cambiar su configuración predeterminada [aquí](#).

Datos del ITC (MAcMap) complementados por datos de la OMC (BID) para los país-años faltantes



Estudios de mercado





Estudios de mercado

SIICEX
Sistema Integrado de Información de Comercio Exterior

¿Qué es el SIICEX? | Preguntas Frecuentes | Glosario | Herramientas de Análisis | Buscar Partida

Documentos
Informes especializados
Informes especializados
Doing Business 2013
Perfil producto - mercado
Perfil de Producto-Mercado

Boletines de Inteligencia de Mercados
Véalo aquí

Inteligencia de Mercados
Informes de las exportaciones peruanas por sectores

Estudios Especializados
Guías de Mercado | Estudios Especializados | Nuevos Lanzamientos | Perfil Producto - Mercado | Aprovechamiento del TLC

Nº	Título	Año
1	Guía de Mercado de Bolivia: industria de la moda y decoración 2015	2015
2	Guía de Mercado de Brasil: industria de la moda y decoración 2015	2015
3	Guía de Mercado de Canadá: industria de la moda y decoración 2015	2015
4	Guía de Mercado de Chile: industria de la moda y decoración 2015	2015
5	Guía de Mercado de Colombia: industria de la moda y decoración 2015	2015
6	Guía de Mercado de Corea del Sur: industria de la moda y decoración 2015	2015
7	Guía de Mercado de Costa Rica: industria de la moda y decoración 2015	2015
8	Guía de Mercado de Ecuador: industria de la	2015

Síguenos en:



Estudios de mercado

<http://www.icex.es/>

GOBIERNO DE ESPAÑA MINISTERIO DE ECONOMÍA Y COMPETITIVIDAD

ICEX España Exportación e Inversiones

900 349 000

REVISTA EL EXPORTADOR LIBRERÍA ICEX VÍDEOS

QUIÉNES SOMOS TODOS NUESTROS SERVICIOS NUEVOS EXPORTADORES EXPORTADORES HABITUALES IMPLANTACIÓN E INVERSIÓN EXTERIOR INVEST IN SPAIN

Información sectorial ICEX
Toda la información del sector que le interesa para desarrollar su actividad.

Alimentos Bienes de Consumo Bebidas Servicios

DIRECTO A UN PAÍS O SECTOR

SECTOR PAÍS

SERVICIOS DESTACADOS

- Servicios Personalizados
- Ventana Global
- ICEX Next
- Estudios de Mercado**
- Simulador de Costes de Establecimiento

AGENDA

Abril | Mayo | Junio | más >

10 de abril de 2015 - 10 de abril de 2016
APP AULA VIRTUAL: PUERTO RICO, LOS 10 CONSEJOS DEL CONSEJERO

15 de septiembre de 2015
FERIA DE VINOS ESPAÑOLES EN FRANCIA 2015

SÍGANOS

Tweets

ICEX @ICEX_ 10h
¿Cómo empezar a #exportar? ¿Cuánto cuesta instalarse en Latam? Os lo contamos en #IMEX2015 este miércoles y jueves pic.twitter.com/bsuGS2YdTh
@ Mostrar foto

Twittear a @ICEX_

Webminario



Estudios de mercado

<http://www.prochile.gob.cl/>

pro|CHILE

[Inicio](#) | [Sectores Productivos](#) | [Biblioteca Virtual](#) | [Actividades](#) | [Noticias](#) | [Comercio Sustentable](#) | [ProChile en tu región](#) | [ProChile en el Mundo](#)

PYMEXPORTA

MIDE TU CAPACIDAD
EXPORTADORA A TRAVÉS DE
NUESTRO TEST

NUESTRAS HERRAMIENTAS según tu etapa en el proceso exportador

- 1** Acércate a ProChile
Inicia junto a nosotros la ruta de la exportación. Acércate a la oficina más cercana.
- 2** Desarrolla tu potencialidad exportadora
Capacítate, desarrolla y potencia competencias de gestión comercial internacional.
- 3** Promociona tus productos y servicios en el mundo
Conoce nuestras herramientas de promoción y lleva tus productos y servicios a más de 60 mercados.

ESTADÍSTICAS DE COMERCIO EXTERIOR

DIRECTORIO GREMIOS Y ASOCIACIONES

CHILE IN DATA

BIBLIOTECA

[Ver todas](#)

Perfil Mercado Servicio Servicios Narrativa Gráfica en Francia	Perfil Mercado Servicio Servicios Editoriales en Taiwán	Ficha Mercado Servicio Servicios de Animación Digital en Estados Unidos
Perfil Mercado Servicio	Ficha Mercado Servicio	Perfil Mercado Producto



CALENDARIO DE ACTIVIDADES

[Ver todas las actividades](#)



Feria
29 DE MAR
FIDAE

prom
perú



Estudios de mercado

<http://www.procomer.com/>



- Quiero Exportar
- Soy Exportador
- Comprador Internacional
- Inversionista extranjero
- Inicio
- Herramientas**
- Plataforma de Información
- Acerca de Procomer
- Alertas Comerciales
- Marca País
- Contáctenos

HERRAMIENTAS

Nuestro interés es que usted exporte o se encadene con empresas exportadoras radicadas en Costa Rica, por lo que creamos diversas herramientas que le ayudarán a tomar mejores decisiones y a concretar negocios exitosos.

VÍDEO

Sistema de notificaciones en línea



Esta es una herramienta de mucha ayuda para todo aquel interesado en buscar estudios de los diferentes productos ofrecidos en una región específica. Se encontrará información general sobre diferentes países con diferentes análisis de mercados hechos por sector. Si tiene algún inconveniente en la descarga de los estudios, le agradecemos comunicarse al: 800-PROCOMER

Mercados	Sectores
Estados Unidos	Multisectorial
Panamá	Industria Alimentaria
China	Agropecuaria
Union Europea	Construcción
Guatemala	Cuidado Personal
El Salvador	Químico-Farmacéutico
Republica Dominicana	Empaque y Envase
Todos los Países ▼	Todos los Sectores ▼

VER MÁS →

VER MÁS →

www.procomer.com/es/herramientas#





Estudios de mercado

<http://www.proecuador.gob.ec/>

**PRO ECUADOR**
INSTITUTO DE PROMOCIÓN DE
EXPORTADORES E INVERSIONES

Ministerio de
Comercio Exterior
Comercio Exterior

Institucional - **Exportadores -** **Compradores -** **Invierta en Ecuador** **Transparencia** **Rendición 2014** 

Asesoría Ruta PRO ECUADOR Capacitaciones Programas y Proyectos Fichas de Consulta Red de Oficinas Nacionales Exporta País Casos de Éxito	Sectores Agroindustria Alimentos Procesados Artesanías Automotriz Banano y musáceas Cacao y elaborados Café y elaborados Textiles y confecciones Farmacéuticos y Cosméticos Flores Frutas no tradicionales Forestal y Elaborados Metalmeccánica Pesca y Acuicultura Plásticos Economía Popular y	Eventos Ferias Misiones Capacitaciones Ruedas de Negocios Descarga Eventos 2015	Publicaciones Boletines ProEcuador Alertas de Inteligencia Comercial Información por país Mapa Logístico Perfiles Producto Mercado Tendencias y estudios de Interés Monitoreo Exportación Inteligencia de Mercados Europeos – CBI	Requisitos para Exportar Documentos y Certificados Certificados Internacionales Accesos a Mercados Guías para el Exportador Incoterms Logística y Transporte Glosario Preguntas Frecuentes Descargas de Capacitación	Registro de Exportadores Accede a todos nuestros servicios
--	--	---	--	--	--

Noticias

**Misión comercial de exportadores ecuatorianos a los países nórdicos**
Publicado el abril 13, 2015, 12:27 pm
Desde el próximo jueves 21 de mayo, se darán en Helsinki una serie de eventos con la Oficina Comercial del Instituto

Videos Recientes

PRO ECUADOR: Infórmate sobre las 



Herramientas: Ficha País





Herramientas: Ficha País

<http://www.comercio.gob.es/>



Está en: COMERCIO



Noticias

[Ver todas](#)

- El déficit comercial retrocede un 7,9% en enero
- España registra un nuevo récord de exportación de bienes en 2014
- El euro y la baja inflación impulsan la competitividad-precio en el cuarto trimestre de 2014
- La Actividad Exportadora aumenta en el último trimestre del año 2014
- Las exportaciones incrementan su ritmo de crecimiento al 2,2% hasta noviembre
- Las exportaciones españolas de mercancías crecen el

Servicios Destacados

- Asociación Transatlántica sobre el Comercio y la Inversión (TTIP)
- Plan Estratégico de Internacionalización de la Economía Española
- Guía de Servicios para la Internacionalización
- Información Económica y Comercial por Países**
- Estadísticas y Publicaciones de Comercio Exterior e Inversiones Exteriores

Movilidad Internacional

Información y Atención al Ciudadano

SEDE-e
Secretaría de Estado de Comercio

Normativa

Formularios

Oficinas Comerciales

Territorial

Boletín de la Secretaría de Estado de Comercio

CEPE

prom
perú



Herramientas: Ficha País

<http://www.cepal.org/es>



Comisión Económica para América Latina y el Caribe

ÁREAS DE TRABAJO ▼ COOPERACIÓN PUBLICACIONES **DATOS Y ESTADÍSTICAS** CAPACITACIÓN CENTRO DE PRENSA EVENTOS



Secretaria Ejecutiva de la CEPAL se reunió con Presidente de la República Bolivariana de Venezuela Nicolás Maduro

● ● ● ● ●

NOTICIAS



NOTICIA
CEPAL y Noruega buscan impulsar cooperación en temas de educación y mercado laboral

El organismo regional de las Naciones Unidas y el país nórdico organizaron un seminario de alto nivel sobre políticas para la igualdad en Santiago, Chile.

NOTICIA

CEPAL participó en panel sobre educación, habilidades y mercado laboral en segmento de alto nivel del ECOSOC

Expertos discutieron en Nueva York sobre emprendimiento, tecnologías y el rol de las mujeres en el mundo

✓ **Agenda para el desarrollo post-2015**

Contrada en el desarrollo sostenible y basada en la igualdad como objetivo y principio ético.

 **Órganos subsidiarios**

Órganos permanentes de la CEPAL que permiten la adopción de posiciones regionales y generan mandatos a la Secretaría de la Comisión.

 **Observatorios**

La CEPAL ha creado diversos observatorios para analizar la situación económica y social de la región.

 **Informes anuales**

Son seis publicaciones emblemáticas con indicadores, análisis y proyecciones en materia económica y social de la región.

EVENTOS

EVENTO | 15 ABR. 2015, CEPAL

Diálogo Público - Privado sobre las Contribuciones del Sector Empresarial a la Conferencia de las Partes (COP 21), de la Convención Marco de las Naciones Unidas sobre el Cambio Climático (UNFCCC), París 2015

EVENTO | 16 ABR. 2015, CEPAL

Decimosexta Reunión Extraordinaria del Comité Plenario

EVENTO | 20 ABR. 2015, CEPAL

Seminario Internacional de Políticas de Competitividad Territorial

CAPACITACIÓN



Herramientas: Ficha País

The screenshot shows the official website of the Comisión Económica para América Latina y el Caribe (CEPAL). The header includes the United Nations logo and the CEPAL name. A navigation bar lists various services: ÁREAS DE TRABAJO, COOPERACIÓN, PUBLICACIONES, DATOS Y ESTADÍSTICAS (highlighted), CAPACITACIÓN, CENTRO DE PRENSA, and EVENTOS. Below the navigation bar, the 'Inicio » Datos y estadísticas' breadcrumb is visible. The main heading 'Datos y estadísticas' is followed by a paragraph explaining CEPAL's role in developing information systems for the region. A 'Suscripción' (Subscription) box on the right offers to receive updates via email. The 'CEPALSTAT' link is circled in red, indicating it is the tool of interest. Below it, the text describes CEPALSTAT as the gateway to statistical information. Further down, the 'REDATAM' section is introduced, describing it as a tool for processing hierarchical data. The 'TRADECAN' section is also visible, describing it as an updated version of the Competitive Analysis of Nations program.

CEPAL Comisión Económica para América Latina y el Caribe

ÁREAS DE TRABAJO COOPERACIÓN PUBLICACIONES **DATOS Y ESTADÍSTICAS** CAPACITACIÓN CENTRO DE PRENSA EVENTOS

Inicio » Datos y estadísticas

Disponible en: **Español** English Português

Datos y estadísticas

La CEPAL ha desarrollado diversos sistemas de información relacionados con el desarrollo económico y social de la región latinoamericana y del Caribe. Estos sistemas se encuentran disponibles para los gobiernos e instituciones de la región mediante una solicitud directa a las divisiones responsables de los mismos.

Suscripción

Reciba las novedades de la CEPAL por correo electrónico

Suscríbese

CEPALSTAT

CEPALSTAT es la puerta de acceso a toda la información estadística de los países de América Latina y el Caribe recolectada, sistematizada y publicada por la CEPAL.

REDATAM

Crear y procesar bases de datos jerárquicas a partir de censos, encuestas, estadísticas vitales y otras fuentes para análisis local y regional; producir mapas temáticos.

Descargue gratuitamente [todas las versiones de Redatam](#).

TRADECAN

Versión actualizada, modernizada y ampliada del programa computacional CAN (Competitive Analysis of Nations).

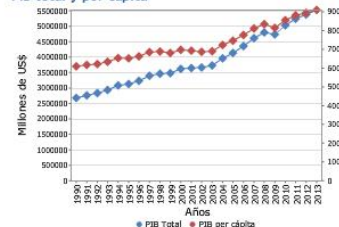


Herramientas: Ficha País

PANORAMA REGIONAL DE AMÉRICA LATINA Y EL CARIBE: Indicadores seleccionados

Económico

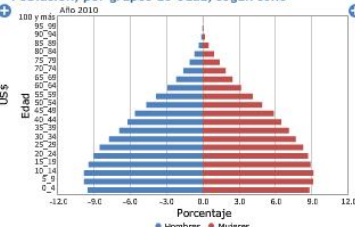
PIB total y per cápita



Acceda al Perfil regional económico

Socio-demográfico

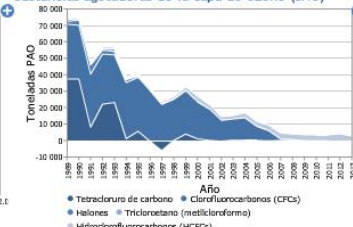
Población, por grupos de edad, según sexo



Acceda al Perfil regional socio-demográfico

Ambiental

Sustancias agotadoras de la capa de ozono (SAO)



Acceda al Perfil regional ambiental

Acceda a la información estadística de la CEPAL



Estadísticas e indicadores

Acceda a más de 2000 estadísticas e indicadores internacionalmente comparables de los países de América Latina y el Caribe

- Genere cuadros estadísticos por indicador
- Combine indicadores / interfaz avanzada
- Encuentre en nuestras bases de datos el indicador que necesita

Ingrese palabras clave

buscar



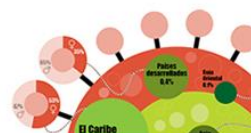
Perfiles nacionales

Acceda a los perfiles nacionales de los países de América Latina y el Caribe (indicadores seleccionados)



Infográficos estadísticos

Descargue infográficos de América Latina y el Caribe en formato pdf.



Open Data / API

Acceso masivo de datos para desarrolladores. Aplicaciones en línea



Últimas actualizaciones

Indicadores que ha sido actualizados en los últimos días

- 4/14/2015 9:33:46 AM Consumo de energía alimentaria diaria en kilocalorías por persona
- 4/13/2015 4:31:16 PM Proporción de la población por debajo del nivel mínimo de consumo de energía alimentaria
- 4/10/2015 11:59:52 AM Tasa neta de matrícula ajustada de educación primaria
- 4/10/2015 10:39:08 AM Gasto público en educación

Más información



Vínculos

Acceda a los mecanismos regionales de monitoreo liderados por CEPAL





Herramientas: Ficha País



CEPALSTAT | Bases de Datos y Publicaciones Estadísticas
Comisión Económica para América Latina y el Caribe

CEPAL

CEPAL | División de Estadísticas | Contacto | English

Portada | Estadísticas e Indicadores | Perfiles Nacionales | Publicaciones Estadísticas | Métodos y Clasificaciones | Open Data/API | Acerca de CEPALSTAT



PERFILES NACIONALES



Económicos

Seleccione un país



Sociales

Seleccione un país



Ambientales

Seleccione un país



ODM

Seleccione un país

Seleccione el país en cada uno de los menú emergentes para generar los perfiles nacionales.

Para imprimir los perfiles de forma óptima, se recomienda utilizar Internet Explorer o Google Chrome. Los gráficos pueden no imprimirse si se utilizan otros navegadores



Género

Seleccione un país



TRADE MAP

Estadísticas del comercio para el desarrollo internacional de las empresas

Datos comerciales mensuales, trimestrales y anuales. Valores de importación y exportación, volúmenes, tasas de crecimiento, cuotas de mercado, etc.



Indicadores
Series de tiempo anuales
Series de tiempo trimestrales
Series de tiempo mensuales
Empresas

Lista de los países importadores para el producto seleccionado en 2013
Producto : 220820 aguardiente de vino o de orujo de uvas

Datos IED
Datos arancelarios
Normas voluntarias

Lista de los países importadores para el producto seleccionado en 2013
Producto : 220820 aguardiente de vino o de orujo de uvas

Datos IED Datos arancelarios Normas voluntarias

Descargar:

SH8	Importadores	Indicadores comerciales											Arancel equivalente al valor en ad valorem aplicado por el país (%)
		Valor importado en 2013 (miles de USD) ↑	Saldo comercial 2013 (miles de USD) ↓	Cantidad importada en 2013	Unidad de cantidad	Valor unitario (USD/unidad) ↓	Tasa de crecimiento anual en valor entre 2009-2013 (%) ↓	Tasa de crecimiento anual en cantidad entre 2009-2013 (%) ↓	Tasa de crecimiento anual en valor entre 2012-2013 (%) ↓	Participación en las importaciones mundiales (%) ↓	Distancia media de los países suplidores (km)	Concentración de los países suplidores ↓	
	Mundo	6.292.526	177.199	0	No medida		15			9	100	5.950	0,47
🇺🇸	Estados Unidos de América <i>i</i>	930.744	-798.828	33.903	Metros cúbicos	27.453	10		20	14,8	7.218	0,96	
🇸🇬	Singapur <i>i</i>	874.079	126.015	20.526	Toneladas	42.584	18		14	13,9	10.708	0,97	
🇨🇳	China <i>i</i>	839.212	-774.118	26.659	Toneladas	31.480	23	21	-15	13,3	8.715	0,99	27,3
🇻🇳	Viet Nam	526.409	-526.264	0	No medida		15		38	8,4	2.131	0,3	50,0
🇷🇺	Federación de Rusia <i>i</i>	492.231	-491.266	82.383	Toneladas	5.975	16	15	4	7,8	2.482	0,4	28,8
🇭🇰	Hong Kong (China)	285.886	-280.531	0	No medida		15		1	4,5	5.509	0,32	
🇩🇪	Alemania <i>i</i>	216.510	-103.038	24.436	Toneladas	8.860	2	-2	1	3,4	954	0,48	
🇮🇩	Malasia <i>i</i>	194.089	-60.744		No medida		30		11	3,1	9.735	0,48	165,0
🇬🇧	Reino Unido <i>i</i>	172.980	-151.405	21.601	Toneladas	8.008	5	13	5	2,7	784	0,83	
🇫🇷	Francia <i>i</i>	172.559	3.248.277	38.383	Toneladas	4.496	36		55	2,7	3.812	0,2	
🇺🇦	Ucrania	134.298	-107.501	35.227	Toneladas	3.812	26	21	32	2,1	1.315	0,15	3,0
🇨🇳	Taipei Chino	112.935	41.817	2.650	Toneladas	42.617	11	4	4	1,8	9.959	0,99	10,0
🇲🇽	México <i>i</i>	93.827	-90.199	12.307	Toneladas	7.624	2		10	1,5	9.183	0,6	17,0
🇳🇱	Países Bajos (Holanda) <i>i</i>	76.689	21.374	5.951	Toneladas	12.887	17		-22	1,2	702	0,43	
🇯🇵	Japón <i>i</i>	64.992	-64.528	2.592	Metros cúbicos	25.074	-1		-10	1	9.808	0,95	
🇨🇦	Canadá <i>i</i>	61.724	-61.275	2.638	Metros cúbicos	23.398	10		13	1	6.318	0,7	
🇹🇭	Tailandia <i>i</i>	55.034	-18.231	1.290	Toneladas	42.662	48	35	77	0,9	9.360	0,95	
🇪🇸	España <i>i</i>	54.891	329.798	13.123	Toneladas	4.183	56	81	11	0,9	4.464	0,16	
🇳🇴	Noruega <i>i</i>	53.332	-43.142	3.032	Toneladas	17.590	-1	-2	4	0,8	1.539	0,96	
🇵🇹	Portugal <i>i</i>	49.999	-35.814	11.601	Toneladas	4.310	16	-4	81	0,8	667	0,7	
🇳🇮	Nigeria	48.544	48.544	0	No medida		26		34	0,7	4.423	0,70	

 *prom*
perú



Otras fuentes

Perú: <http://www.aduanet.gob.pe/aduanas/informgest/ExpoDef.htm>

o Latinoamericana:

- Procomer: www.procomer.com
- ProChile: www.prochile.cl
- Banco Central del Ecuador: www.bce.fin.ec
- Inst. de Estadística de México: www.inegi.gob.mx
- DIAN: www.dian.gov.co
- Comunidad Andina: www.comunidadandina.org/brujula
- SIECA: www.sieca.int
- ProExport: www.proexport.com.co
- CEPAL: www.eclac.cl
- APEC: www.apec.org



o Estados Unidos:

- FAS: www.fas.usda.gov/gats/default.aspx
- Census Bureau: www.census.gov
- USITC: <http://dataweb.usitc.gov>

o Comunidad Europea:

- Export HelpDesk:
http://exporthelp.europa.eu/index_es.html
- Euro Stat: <http://ec.europa.eu/eurostat>



MUCHAS GRACIAS

Evelyn Campos Arteaga
Departamento de Asesoría
Empresarial y Capacitación

T (51-1) 616-7400
apoyosae@promperu.gob.pe
www.promperu.gob.pe

